HARNESSES TYPE C

Headoffice
Mammut Sports Group AG
Birren 5, CH-5703 Seon
Europe
Mammut Sports Group GmbH
Mammut-Basecamp
DE-82152 Martinsried/Munich
www.mammut.de

body controlling the manufacturing of this PPE
APAVE SUDEUROPE SAS, 0714
CS 10951
FR-13322 MARSEILLE Cedex 16

EU type-examination
TÜV Product Service
Ridlarstrasse 65, DE-80639 Munich

CE 0082

EU 2016/425
PPE Règlement 2016/425 UK

SUPPORT

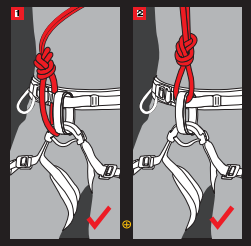

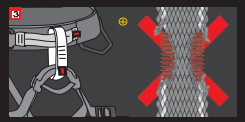

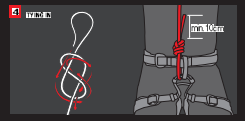



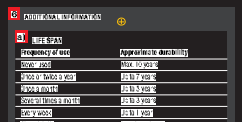



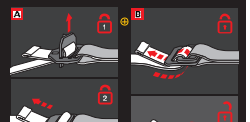

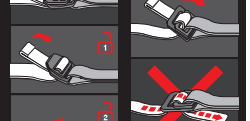



FR ELEVEURSITZ TYPE C SITZGURT

Haltgurte Mammut sind persönliche Schutzausrüstungen und dürfen nur von einer Person gleichzeitig benutzt werden. Produktbezogene Hinweise sind zu beachten (siehe Rückseite).

WARNUNG

Jede Person, die Mammut Haltegurte benutzt, ist verpflichtet, sich vor Gebrauch des Produktes mit dem Anwendungsbereich dieses Produktes vertraut zu machen und die Bedienungsanleitung vollständig zu lesen und zu verstehen. Falsch oder fehlerhaft angelegte Gurte können zu schweren Verletzungen führen. Wenden Sie sich bei Fragen an Ihren Fachhändler oder an Mammut. Bei Verwendung von Mammut Produkten ist die Bedienungsanleitung immer mitzuführen.

LAGERUNG UND TRANSPORT Optimale Lagerbedingungen sind: trocken, lichtgeschützt, kühl und frei von Dämpfen oder Stäuben. Vor Nässe, Schmutz, Chemikalien, Hitze und mechanischer Beschädigung zu schützen (siehe AC-04).

REINIGUNG Verschmutzte Produkte mit einem milden Seifenbad vorsichtig in lauwarmem Wasser von Hand in der Waschmaschine oder mit dem Schwamm reinigen. Wenn in der Waschmaschine (schonende Methode), Buntwäsche und Feinwäsche, ausschließlich mit Kaltwasser, Flüssigwaschmittel ohne Bleichmittel und Weichspüler verwenden. Sind nach Abschluss der Reinigung Rückstände vorhanden, Produkt mit Wasser gründlich spülen. Nach dem Reinigen Produkt gut trocknen lassen. Nicht direkt Wärmequellen aussetzen. Nicht mit Bügeln, Heizlüfter oder Ähnlichem trocknen. Das Produkt sollte nicht mit Chemikalien in Berührung kommen.

ENVIRONGEBEN VOR CHEMIKALIEN Das Produkt mit Chemikalien, Medaillen (Säuren) und Lösungsmitteln schützen. Bei Kontakt mit Chemikalien, Lösungsmitteln oder Medaillen das Produkt sofort mit Wasser abspülen und mindestens 24 Stunden lang trocknen lassen. Nach dem Reinigen Produkt gut trocknen lassen. Nicht direkt Wärmequellen aussetzen. Das Produkt sollte nicht mit Chemikalien in Berührung kommen.

ZUBEHÖR Bei Produkten mit Zubehörteilen (z.B. Karabiner, Ausrüstungsgegenstände) ist vor Verwendung des Produktes die Bedienungsanleitung des Zubehörteils zu beachten.

LEBENSDAUER UND ABSCHEIDUNG Die Lebensdauer eines Produktes hängt von der Häufigkeit und der Art der Verwendung ab. Die Lebensdauer eines Produktes kann nicht vorhersagt werden. Das Produkt sollte mindestens alle 12 Monate auf Mängel und Zustand überprüft werden. Beschädigungen, Zustand und Alter des Produkts sind ausschlaggebend für die Entscheidung, ob das Produkt weiterverwendet werden kann oder ob es ausgemustert werden muss. Das Produkt sollte nach Ablauf der Höchstdauer ausgemustert werden:

- nach einem Sturz (siehe Anwendungsbereich)
- Beschädigung der Nähte oder Bänder
- Schnitte oder Risse von Bändern, Schlaufen oder Nähten
- Verfärbung, Versprödung oder Verschleiß
- Korrosion oder Rissbildung an Metallteilen
- Schäden an Verschlüssen oder Schnallen
- Schäden oder Verformungen an Ösen, Karabinern oder Metallteilen
- Verschleiß oder Schäden an Ösen, Karabinern oder Metallteilen über 50 % der Ursprungsstärke
- Lagerung über 10 Jahre

Beachtet man diese Hinweise nicht, kann zu schweren Stürzen führen.

ACHTUNG Dieses Produkt darf nur von geübten Personen oder unter ständiger Aufsicht einer geübten Person benutzt werden. Nur einen Karabiner in Verbindung mit Sitzgurt (EN 12277) verwenden. Nur Karabiner mit Verschlussmechanismus verwenden. Karabiner nicht zweckentfremden. Karabiner nicht mit Gewalt schließen. Karabiner nicht überlasten. Karabiner nicht überlasten. Karabiner nicht überlasten

la cassette facile (con 2 ruote) vedere la figura A. Si può usare la cassetta anche come sedia. Per sollevare la cassetta dal veicolo si deve dare attrazione al telaio (vedere la figura B). Per sollevare la cassetta si deve tirare la maniglia (vedere la figura C). Per ribaltare la cassetta si deve tirare la maniglia (vedere la figura D). Per ribaltare la cassetta occorre effettuare il passo della cassetta (vedere la figura E). Per ribaltare la cassetta occorre effettuare il passo della cassetta (vedere la figura F). Per ribaltare la cassetta occorre effettuare il passo della cassetta (vedere la figura G). Per ribaltare la cassetta occorre effettuare il passo della cassetta (vedere la figura H). Per ribaltare la cassetta occorre effettuare il passo della cassetta (vedere la figura I).

ATTENZIONE: Non attaccare materiali sulla cassetta!

ATTENZIONE: Non lavare!

ATTENZIONE: Non sollevare materiali sulla cassetta!

ATTENZIONE: Non lavare!

INFLUENCIA DE PRODUCTOS QUÍMICOS

La cassetta dispone di cuchillas, ruedas, el cucharón, las bolsas, y otras influencias de tipo químico. Por lo tanto, antes de la utilización de la cassetta, se debe comprobar la resistencia a los productos químicos. Los productos químicos que influyen en la cassetta son: Ácido sulfúrico, Ácido nítrico, Ácido clorhídrico, Ácido fosfórico, Ácido acético, Ácido fórmico, Ácido cítrico, Ácido láctico, Ácido tartárico, Ácido oxálico, Ácido fosfórico, Ácido fosfórico, Ácido fosfór